



Programa de Fortalecimiento de la Calidad en Instituciones Educativas
Formato de apoyo para analizar el Seguimiento Académico de proyectos PFCE 2016

Universidad Autónoma de Chihuahua

P/PFCE-2016-08MSU0017H-07 *Fortalecimiento y optimización de la capacidad y competitividad académicas de la DES de Economía Internacional atendiendo las necesidades de la pertinente expansión de los PE de Licenciatura y la creación del nuevo PE de Posgrado.*

No. OP	Descripción del Objetivo Particular						
1	Fortalecer la formación integral del Estudiante.						
No. MA	Descripción de la Meta Académica	Valores Cualitativos			Valores Financieros		
		Programado	Alcanzado	%	Programado	Ejercido	%
1	Incorporar al 100% de la matrícula de los PE de Licenciatura en servicios que fortalezcan la salud integral del estudiante.	583.00	714.00	122.47	335,973.00	112,034.50	33.35
2	Aumentar el porcentaje de la matrícula de los P.E. de Licenciatura en intercambios académicos nacionales e internacionales. (Por lo menos el 5% de la matrícula en mención).	18.00	18.00	100.00	851,735.00	396,303.96	46.53
3	Desarrollar grupos formativos deportivos, artísticos y/o culturales con el fin de promover actividades extracurriculares que favorezcan la formación integral del estudiante. Así mismo se logre la realización de la Semana Cultural y Artística Parral-Chihuahua.	50.00	40.00	80.00	691,478.50	172,647.16	24.97
4	Desarrollar la formación científica de los estudiantes de los PE de Licenciatura a través de prácticas de campo y/o visitas a centros de investigación y desarrollo nacionales e internacionales. (Por lo menos el 5% de la matrícula en mención).	10.00	28.00	280.00	224,438.00	82,340.96	36.69

No. MA	Trimestre 1			Trimestre 2			Trimestre 3		
	Meta Programada	Meta	Monto Ejercido y Aprobado	Meta Programada	Meta	Monto Ejercido y Aprobado	Meta Programada	Meta	Monto Ejercido y Aprobado
1	200.00	200.00	0.00	300.00	300.00	48,728.70	83.00	214.00	63,305.80
2	0.00	0.00	0.00	10.00	10.00	126,837.15	8.00	8.00	269,466.81
3	20.00	20.00	0.00	10.00	10.00	146,650.40	10.00	10.00	25,996.76
4	0.00	0.00	0.00	0.00	0.00	34,407.96	5.00	28.00	47,933.00

No. MA	Observación
1	Con el inicio del semestre agosto - diciembre del 2017 se ha comenzado con los servicios de Salud Integral para los estudiantes de la DES de Economía Internacional (Psicología y Nutrición) en específico a los alumnos de nuevo ingreso.
2	Durante el periodo de Agosto-Diciembre se apoyó para que los alumnos realicen estancias con duración de un semestre académico tanto Nacional como Internacional.
3	Con el propósito de fortalecer la formación integral de los estudiantes, los alumnos tienen la oportunidad de acrecentar su apreciación por las diferentes formas de expresión del arte y la cultura, es por ello que se apoyó activamente para que desarrollaran dichas actividades.
4	Durante este trimestre se apoyó a 27 estudiantes de la DES para que realizaran prácticas de campo en las instalaciones de la Administración Portuaria Integral de Manzanillo, S.A. de C.V., en Manzanillo Colima. Así como también a un estudiante en la Universidad Autónoma de Coahuila.

No. OP	Descripción del Objetivo Particular						
2	Impulsar la innovación en los programas de estudio que oferta la DES para robustecer la flexibilidad curricular. De igual forma atender a los estudios de egresados y empleadores para la reforma del PE Licenciatura en Economía Internacional, así como la elaboración de estudios de satisfacción para todos los P.E. de la DES.						
No. MA	Descripción de la Meta Académica	Valores Cualitativos			Valores Financieros		
		Programado	Alcanzado	%	Programado	Ejercido	%
1	Aumentar el uso de Tecnologías de la Información en las el 100% de las cátedras de todos los PE de la DES.	55.00	10.00	18.18	483,082.00	147,552.00	30.54
2	Creación de estudios de satisfacción (después del 4to semestre) de los los P.E. de Licenciatura para mantener la pertinencia de los mismos. Esto tanto en el Campus Parral en los dos PE de Licenciatura y en el Campus Chihuahua en el PE Lic. Economía Internacional.	2.00	0.00	0.00	70,243.00	52,453.56	74.67
3	Creación de laboratorios de cómputo que satisfaga las necesidades de la creciente matrícula	1.00	0.00	0.00	153,973.50	153,973.50	100.00

No. MA	Trimestre 1			Trimestre 2			Trimestre 3		
	Meta Programada	Meta	Monto Ejercido y Aprobado	Meta Programada	Meta	Monto Ejercido y Aprobado	Meta Programada	Meta	Monto Ejercido y Aprobado
1	0.00	0.00	0.00	0.00	0.00	147,552.00	10.00	10.00	0.00
2	0.00	0.00	0.00	0.00	0.00	52,453.56	0.00	0.00	0.00
3	0.00	0.00	0.00	0.00	0.00	153,973.50	0.00	0.00	0.00

No. MA	Observación
1	Se adquirió el equipo de computo necesario para aumentar el uso de las tecnologías de la información en el 100% de las cátedras de los PE de la DES.

No. OP	Descripción del Objetivo Particular						
3	Impulsar la capacitación y actualización de los docentes en los procesos de enseñanza-aprendizaje así como el favorecimiento a la vinculación con los sectores sociales y la mejora del emprendimiento social en la DES.						
No. MA	Descripción de la Meta Académica	Valores Cualitativos			Valores Financieros		
		Programado	Alcanzado	%	Programado	Ejercido	%
1	Desarrollar talleres en los que los profesores, en conjunto con expertos externos participen de tal modo que se fortalezca el proceso de enseñanza-aprendizaje (Docentes participarían en 2 eventos como mínimo por año).	1.00	1.00	100.00	55,946.00	0.00	0.00
2	Capacitación de mínimo el 80% de la Planta Docente en indicadores de vinculación con el fin de promover el empleo, la innovación y el desarrollo. De tal manera que se logren proyectos de vinculación y se fortalezcan los existentes.	1.00	0.00	0.00	109,145.00	9,656.00	8.85
3	Establecimiento de un centro de emprendimiento social dentro de la DES en el que ésta se vincule con el sector social. Estudiantes y Docentes participarían brindando capacitación y apoyo en diferentes regiones del país.	1.00	0.00	0.00	278,755.00	132,588.00	47.56





No. MA	Trimestre 1			Trimestre 2			Trimestre 3		
	Meta Programada	Meta	Monto Ejercido y Aprobado	Meta Programada	Meta	Monto Ejercido y Aprobado	Meta Programada	Meta	Monto Ejercido y Aprobado
1	0.00	0.00	0.00	0.00	0.00	0.00	1.00	1.00	0.00
2	0.00	0.00	0.00	0.00	0.00	2,000.00	0.00	0.00	7,656.00
3	0.00	0.00	0.00	0.00	0.00	132,588.00	0.00	0.00	0.00

No. MA	Observación
1	Durante el trimestre se desarrolló dos talleres para los PTC de la DES sobre: I Competencias Docente - Básico; II Competencias Docentes - Desarrollo de Competencias en los alumnos.

No. OP	Descripción del Objetivo Particular						
4	Brindar la atención necesaria a la infraestructura básica para el desarrollo del trabajo del C.A. y su consolidación por medio de las recomendaciones realizadas por la SES de la SEP. Asimismo fortalecer la planta académica y la creación de nuevo Cuerpo Académico.						
No. MA	Descripción de la Meta Académica	Valores Cualitativos			Valores Financieros		
		Programado	Alcanzado	%	Programado	Ejercido	%
1	Incrementar el número de profesores con Perfil Deseable en un 60% con el propósito de fortalecer la planta académica de la DES y se desarrollen el C.A. actual y el futuro.	60.00	0.00	0.00	261,280.00	51,102.54	19.56
2	Impulsar el fortalecimiento del C.A. para alcanzar el grado "En Consolidación" en el 2018 y la creación de un nuevo Cuerpo Académico con Líneas de Generación y Conocimiento relacionadas al PE de Negocios Internacionales.	1.00	0.00	0.00	276,030.00	63,233.41	22.91
3	Fortalecer la cooperación académica nacional e internacional a través de realización de libros en conjunto. (1 Libro en el 2017 y 1 Libro en el 2018). Los libros serán producto de investigaciones realizadas en conjunto.	1.00	0.00	0.00	64,070.00	64,070.00	100.00
4	Integrar un centro de auto acceso para el aprendizaje de idiomas de tal modo que los profesores tengan la oportunidad de acceder a una certificación internacional como hablantes del idioma inglés en ambos campus. Logrando la certificación del 60% de la Planta Docente. Todo con el propósito de incrementar la participación académica a nivel internacional. Así como impulsar los centros de investigación actuales y los que están por crearse.	60.00	0.00	0.00	192,815.00	61,480.00	31.89

No. MA	Trimestre 1			Trimestre 2			Trimestre 3		
	Meta Programada	Meta	Monto Ejercido y Aprobado	Meta Programada	Meta	Monto Ejercido y Aprobado	Meta Programada	Meta	Monto Ejercido y Aprobado
1	0.00	0.00	0.00	0.00	0.00	6,365.00	0.00	0.00	44,737.54
2	0.00	0.00	0.00	0.00	0.00	17,938.00	0.00	0.00	45,295.41
3	0.00	0.00	0.00	0.00	0.00	0.00	0.00	0.00	64,070.00
4	0.00	0.00	0.00	0.00	0.00	61,480.00	0.00	0.00	0.00

 M.E. Luis Alberto Fierro Ramírez Rector	Firma	 M.E. Javier Martínez Morales Responsable del Proyecto
---	-------	---

Los montos ejercidos que se reflejan en este reporte se presentan con carácter informativo, en tanto el Departamento de Seguimiento Financiero de la Dirección de Fortalecimiento Institucional, concluye la revisión de la documentación que la universidad capturó durante el tercer trimestre del ejercicio 2016, para comprobar la aplicación de los montos asignados, y en su caso, la institución subsane en tiempo y forma las observaciones que se hayan emitido a los datos y comprobantes de pago asociados.



Universidad: Universidad Autónoma de Chihuahua
Clave 911: 08MSU0017H

Clave de convenio: C/PFCE-2016-08MSU0017H-11-38

Proyecto: Fortalecimiento y optimización de la capacidad y competitividad académicas de la DES de Economía Internacional atendiendo las necesidades de la pertinente expansión de los PE de Licenciatura y la creación del nuevo PE de Posgrado.

Clave de proyecto: P/PFCE-2016-08MSU0017H-07

Indicador de Calidad		Valor Original		Ajustado Anual		Ajustado Trimestral		Ajustado Trimestral			Justificación IES	
		Número	%	Número	%	Número	%	Número	%Alcanzado	%Trimestral		%Total de avance
Capacidad Académica												
Total de Profesores de Tiempo Completo		Total: 21										
1.1.3	Maestría	18	85.71	16	76.19	14	66.67	15	71.43	100+	93.75	Actualmente la DES de Economía Internacional cuenta con 15 Profesores de Tiempo Completo con grado preferente.
1.1.4	Doctorado	3	14.29	5	23.81	0	0	5	23.81	0	100	Actualmente la DES de Economía Internacional cuenta 5 Profesores de Tiempo Completo con grado Doctorado.
1.1.5	Posgrado en el área disciplinar de su desempeño	18	85.71	16	76.19	14	66.67	15	71.43	100+	93.75	El 100% de los Profesores de Tiempo Completo cuenta con posgrado en el área disciplinar de su desempeño.
1.1.6	Doctorado en el área disciplinar de su desempeño	3	14.29	5	23.81	0	0	5	23.81	0	100	El 100% de los Profesores de Tiempo Completo cuenta con grado de Doctorado en el área disciplinar de su desempeño.
1.1.7	Perfil deseable reconocido por el PROMEP-SES	15	71.43	13	61.9	0	0	10	47.62	0	76.92	
1.1.8	Adscripción al SNI o SNC	2	9.52	2	9.52	0	0	3	14.29	0	100+	Actualmente la DES de Economía Internacional cuenta con 3 Profesores de Tiempo Completo adscritos al SNI.
1.1.9	Participación en el programa de tutorías	21	100	21	100	18	85.71	20	95.24	100+	95.24	Actualmente el total de los Profesores de Tiempo Completo participan en el programa de tutorías.
Total de profesores que conforman la planta académica		Total: 56										
1.2.1	Profesores (PTC, PMT y PA) que reciben capacitación y/o actualización con al menos 40 horas por año	59	100	56	100	0	0	59	100+	0	100+	El 100% de los Profesores (PTC, PMT y PA) reciben capacitación y/o actualización con al menos 40 horas por año.
Total de Cuerpos Académicos		Total: 1										
1.3.3	En Formación	1	100	1	100	0	0	1	100	0	100	El CA -45 de Economía se encuentra en 100 formación, el cual tiene vigencia hasta el 2018.
Competitividad Académica												
Total de Programas Educativos de TSU/PA y Lic		Total: 2										
2.1.1	Número y % de PE con estudios de factibilidad para buscar su pertinencia	2	100	2	100	0	0	2	100	0	100	
2.1.2	Número y % de PE con currículo flexible	2	100	2	100	0	0	2	100	0	100	
2.1.3	Número y % de PE que se actualizarán incorporando elementos de enfoques centrados en el estudiante o en el aprendizaje.	1	50	1	50	1	50	1	50	100	100	
2.1.4	Número y % de PE que se actualizarán incorporando estudios de seguimiento de egresados y empleadores	1	50	1	50	1	50	1	50	100	100	
2.1.5	Número y % de PE que se actualizarán incorporando el servicio social en el plan de estudios	1	50	1	50	1	50	1	50	100	100	

Universidad: Universidad Autónoma de Chihuahua
Clave 911: 08MSU0017H


Clave de convenio: C/PFCE-2016-08MSU0017H-11-38

Proyecto: Fortalecimiento y optimización de la capacidad y competitividad académicas de la DES de Economía Internacional atendiendo las necesidades de la pertinente expansión de los PE de Licenciatura y la creación del nuevo PE de Posgrado.

Clave de proyecto: P/PFCE-2016-08MSU0017H-07

2.1.6	Número y % de PE que se actualizarán incorporando la práctica profesional en el plan de estudios	1	50	1	50	1	50	1	50	100	100		
2.1.7	Número y % de PE basado en competencias	2	100	2	100	0	0	2	100	0	100		
Total de Programas Educativos de TSU/PA y Lic evaluables		Total: 1											
2.2.1	Número y % de PE que alcanzarán el nivel 1 los CIEES.	1	100	1	100	1	100	1	100	100	100		
2.2.2	Número y % de PE que serán acreditados por organismos reconocidos por el COPAES.	0	0	1	100	0	0	1	100	0	100		
2.2.3	Número y % de PE de licenciatura y TSU de calidad del total de la oferta educativa evaluable	1	100	1	100	0	0	1	100	0	100		
Total de matrícula evaluable de Nivel TSU/PA y Lic		Total: 144											
2.3.1	Número y % de matrícula atendida en PE de TSU/PA y Licenciatura de calidad del total asociada a los PE evaluables	436	100	144	100	0	0	389	100+	0	100+	El total de la matrícula atendida por el PE de Licenciatura en Economía Internacional para el Campus Parral y Campus Chihuahua son 389.	
Tasa de egreso por cohorte generacional de Licenciatura		M1	M2	%	M2	%	M2 Ajustado	% Ajustado	M2 Alcanzado	%Alcanzado	%Trimestral	%Total de avance	Justificación IES
2.8.1	Tasa de egreso por cohorte para PE de licenciatura Ciclo A	50	35	0	20	40	0	0	4	8	0	20	Durante el ciclo escolar Enero Junio 2017 egresaron 4 alumnos.
Tasa de titulación por cohorte generacional de Licenciatura		M1	M2	%	M2	%	M2 Ajustado	% Ajustado	M2 Alcanzado	%Alcanzado	%Trimestral	%Total de avance	Justificación IES
2.9.1	Tasa de titulación por cohorte para PE de licenciatura Ciclo A	35	25	0	8	22.86	0	0	3	8.57	0	37.5	Durante este tercer trimestre se titularon 3 alumnos dando un total de 7 estudiantes en el periodo de Enero - Junio del 2017.
Tasa de graduación por cohorte generacional de Licenciatura		M1	M2	%	M2	%	M2 Ajustado	% Ajustado	M2 Alcanzado	%Alcanzado	%Trimestral	%Total de avance	Justificación IES
2.10.1	Tasa de graduación para PE de posgrado	0	0	0	1	0	0	0	0	0	0	0	Actualmente el PE de Posgrado de la DES cuenta con 16 Alumnos inscritos.

Porcentaje ponderado del cumplimiento de los Indicadores de 0.00 %



M.E. Luis Alberto Hierro Ramírez
Rector



M.E. Javier Martínez Morales
Responsable del proyecto